

Dzień życia na uczenie się na odległość

Dzień nauczyciela i ucznia w szkole

Dzień nauczyciela w szkole

W aplikacjach usługi Office 365, na przykład w aplikacji Microsoft Teams, Ty i Twoi uczniowie możecie uzyskiwać dostęp do tego, czego potrzebujecie do codziennej skutecznej nauki na odległość: połączenia, komunikacji i przejrzystości.



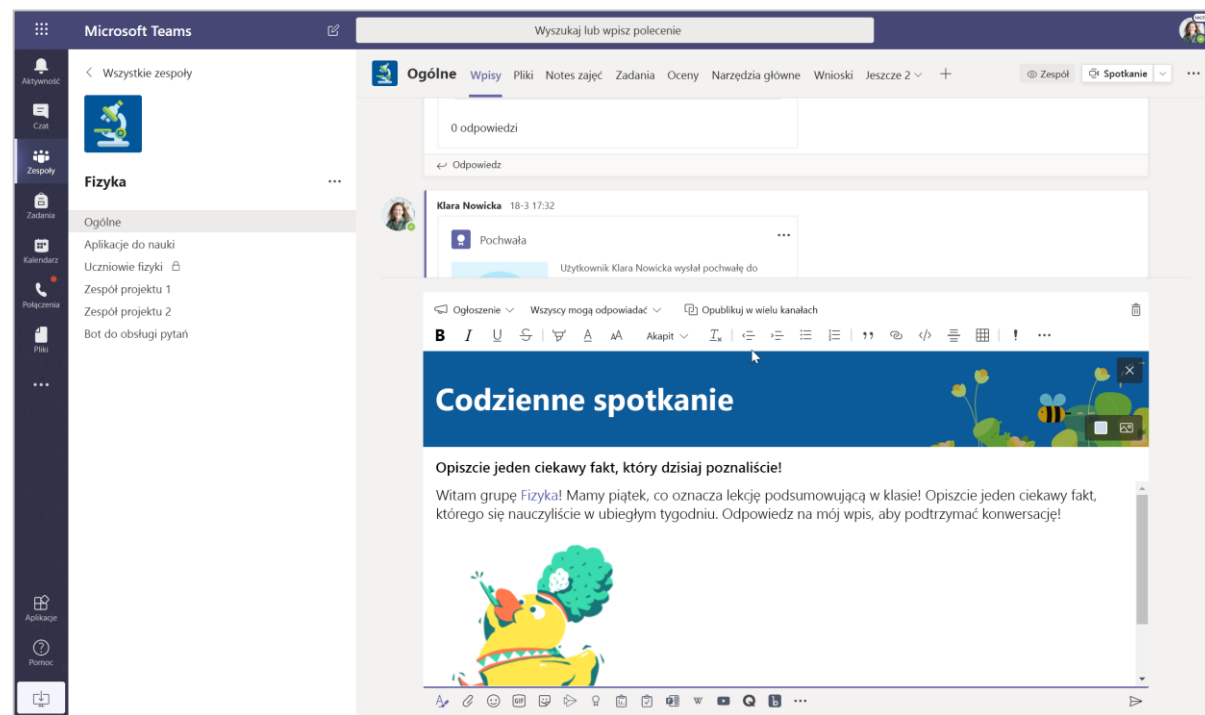
Ewidencjonowanie i nawiązywanie połączenia



1

Zapytaj uczniów, jak im się wiedzie. Zobacz pytania i rozmowy publikowane przez uczniów w zespole klasowym. Stwórz ogłoszenie, aby rozpocząć dzień. Udostępnij nowy zasób.


Regularne sprawdzanie pomaga uczniom czuć Twoją obecność jako nauczyciela, podczas gdy konwersacje w klasie umożliwiają skrócenie odległości między uczniami i zachęcają ich do wzajemnego wspierania się.



2

Poprowadź spotkanie na godzinie wychowawczej ze swoją klasą.

Zaplanuj codzienne spotkanie na żywo, aby pielęgnować społeczność klasową, inspirować do nauki i upewnić się, że wszyscy są gotowi na ten dzień.



Przypisywanie, przeglądanie i wspieranie nauki



3

Sprawdzanie zadań uczniów.

Za pomocą zadań dla uczniów w aplikacji Teams można pracować w różnych obszarach tematycznych. Dostosuj zadania dla całych klas i wybierz poszczególnych uczniów. Zapewnij spersonalizowane opinie i pozwalaj na wiele prób w działaniach twórczych. Korzystaj z metody oceniania dopasowanej do swojej pedagogiki za pomocą rubryk, które można dostosowywać.

Edytowanie zestawu kryteriów oceny

Tytuł ✓ Punkty ☑ Tak

Zestaw kryteriów oceny raportu

Opis

Wprowadź opis

Kryteria oceniania

	Dobrze rozwinięte	4	Rozwinięte	3	Obiecujące	2	Słabe	1	+
Zawartość 25 %	Wykazuje pełne zrozumienie tematu. Wykazuje dobre zrozumienie tematu. Wykazuje dobre zrozumienie części tematu. Nie wydaje się za dobrze rozumieć tematu.								
Współpraca z rówieśnikami 25 %	Niemal zawsze słucha, wypowiada się i wspiera wysiłki innych osób w grupie. Próbuje zachęcić ludzi do kontynuowania Na ogół słucha, wypowiada się i wspiera wysiłki innych osób w grupie. Nie nadaje na tych samych „falach” w grupie. Często słucha, wypowiada się i wspiera wysiłki innych osób w grupie, ale czasem nie tworzy dobrego zespołu Rzadko słucha, wypowiada się i wspiera wysiłki innych osób w grupie. Często nie jest dobrym członkiem								

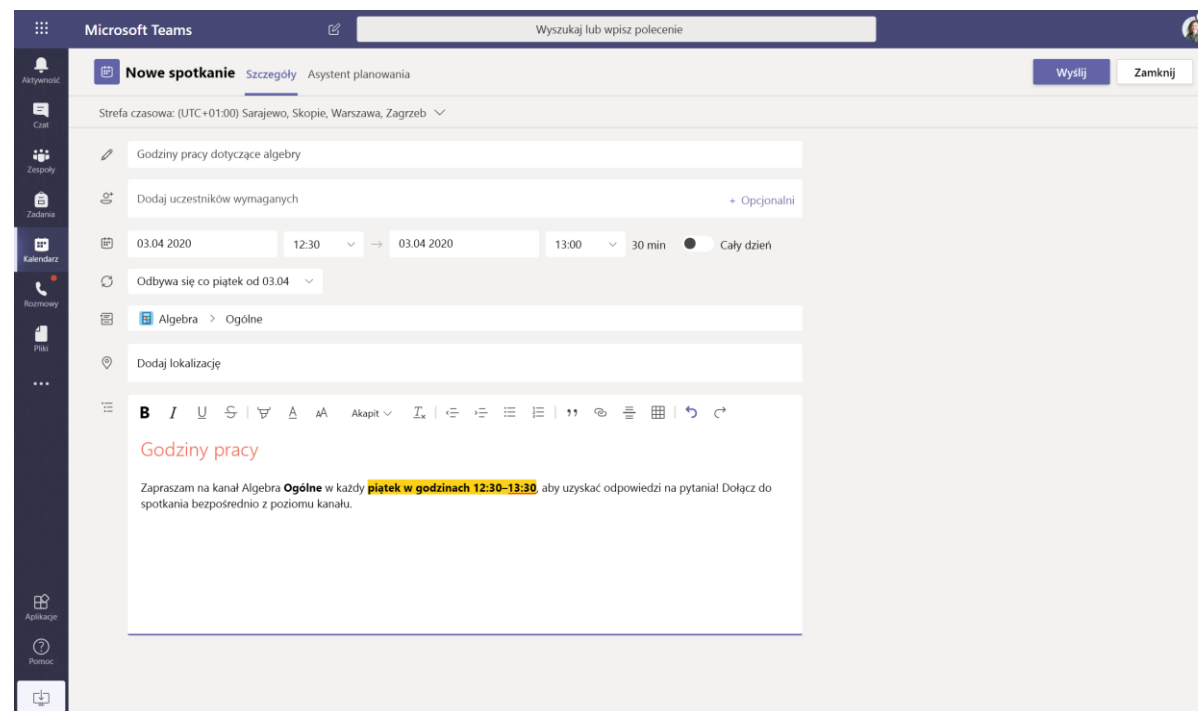
Anuluj Dołącz

4

Prowadź godziny pracy i spotkania grupowe, gdy uczniowie pracują nad zadaniami.

Podczas pracy nad zadaniami żaden uczeń nie musi czuć się pozbawionym kontaktu. Po ustaleniu norm dotyczących tego, kiedy i jak uczniowie uzyskują pomoc, czują oni Twoje wsparcie. Zaplanuj spotkanie podczas dnia, do którego uczniowie mogą dołączać w celu zadania pytań i omówienia ich zadań.

Regularnie planuj spotkania z poszczególnymi uczniami i małymi grupami, nawet tylko na kilka minut, aby nawiązać kontakt z każdym uczniem w tygodniu.




5

Prowadź dyskusje na żywo.

W przypadku klasy nauki na odległość równowaga między czasem samodzielnej pracy a sesjami na żywo zapewnia uczniom czas, którego potrzebują do ćwiczeń i zastosowania tego, czego się nauczyli. Sesje na żywo dają uczniom możliwość uczestniczenia w dyskusjach, gdzie mają wyraźnie określone role, od zadawania pytań i dzielenia się pomysłami do odpowiadania na ankiety.



Przygotowanie i rozwój zawodowy



6

Zaplanuj lekcje.

Ustaw uczniom działania edukacyjne, które umożliwią im zbudowanie szeregu umiejętności. Używaj notesu zajęć w programie OneNote w celu uporządkowania lekcji w jednym miejscu. Zapoznaj się z objaśnieniem wideo lub prezentacją i udostępnij je w kanale strumienia klasy, umożliwiając uczniom wstrzymywanie i przeglądanie odpowiednio do potrzeb. Zachęcaj uczniów do dzielenia się swoimi opiniami na temat firmy Flipgrid. Dołączaj zadania twórcze za pomocą kwizu usługi Forms.

Forms Końcowy test wiedzy o oceanach — Zapisano Klara Nowicka

Podgląd Motyw Udostępnij

Pytania Odpowiedzi

Końcowy test wiedzy o oceanach (110 punktów)

1 Który ocean jest największy na świecie? (10 punktów)

- ☒ Pacyfik ✓
- ☐ Atlantyk
- ☐ Indyjski
- ☐ Południowy
- ☐ Arktyczny

2 Skąd wiadomo z obrazu wideo, że pod płaszczem Ziemi może być inny ocean?

7

Dołącz do profesjonalnej społeczności edukacyjnej lub seminarium internetowego na temat rozwoju zawodowego.

Utrzymuj łączność ze swoją profesjonalną społecznością, korzystając z zespołu PLC, gdzie możesz dzielić się zasobami i pomysłami z kolegami, prosić o rady i wspierać się nawzajem. Uwzględnij kursy online, TweetMeets i zdarzenia przesyłane strumieniowo w Twoim planie rozwoju zawodowego.



Dowiedz się więcej:

Zdalna nauka i uczenie się w
usłudze Office 365 Education

[Zasoby dla nauczycieli, uczniów i
rodzin](#)

Microsoft Educator Center

Zanurz się głębiej w narzędzia,
korzystając z rozwoju
zawodowego we własnym
tempie.
education.microsoft.com



Dzień ucznia w szkole

Zobacz, jak dzień w szkole może się rozwinąć w usłudze Office 365 i Teams — narzędziach online łączących Ciebie z nauczycielem i innymi uczniami w klasie gdziekolwiek jesteś.



Ewidencjonuj i planuj swój dzień




1




























Ewidencjonuj swoich kolegów i koleżanki oraz zajęcia.

Zobacz, jak wszyscy sobie radzą. Poszukaj nowych ogłoszeń w swoich zajęciach i sprawdź swoje powiadomienia. Poszukaj pytań od kolegów i koleżanek, którzy mogą korzystać z Twojej pomocy. Podziel się pomysłem lub nowym zasobem.

Klara Nowicka 2019-10-25 23:28
Na zajęciach przejdziemy do bardziej szczegółowej dyskusji wprowadzającej do algebry, ale dziś wieczorem proszę o obejrzenie tego klipu wideo i sporządzenie notatek. Napisz dwa pytania dotyczące algebry i przygotuj się na jutrzejszą dyskusję na ich temat.
<https://youtu.be/N4nrdF0yYfM>

 **YouTube**
Korzystaj z ulubionych klipów wideo i utworów muzycznych, przekazuj pierwotne treści i udostępniaj je wszystkim znajomym, członkom rodziny i światu w witrynie YouTube.
youtu.be

4 odpowiedzi od: Milena, Zofia i Klara

B / U     Akapit                       

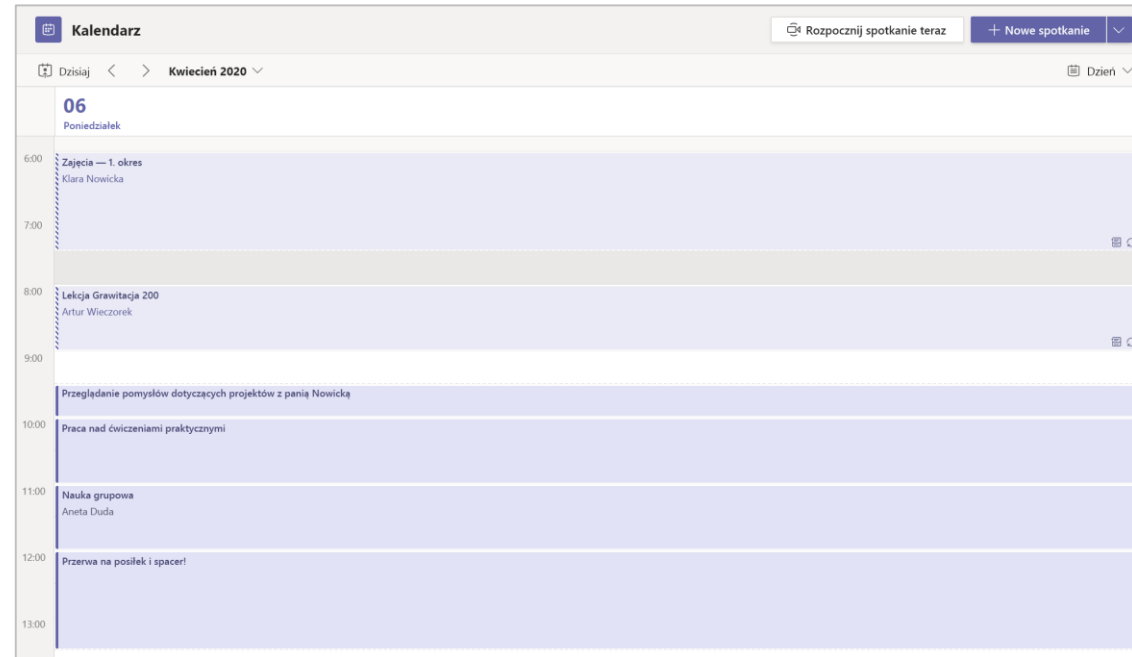
2

Wyświetl swój harmonogram na bieżący dzień.


Przygotuj się na ten dzień!

Zaplanuj czas na spotkania klasy, zadania i projekty.

Uwzględnij przerwy, rozciąganie, aktywność fizyczną i posiłki.



Praca nad zadaniami i projektami grupowymi



3

Sprawdzaj opinie o zadaniu i terminy.

Poszukaj komentarzy innych uczniów we wspólnie opracowanych dokumentach. Przeczytaj opinię swojego nauczyciela na temat wykonanych zadań. Zobacz, co dalej.



Zwrócono pn, 6 kwi, 14:35 ←

Prześlij ponownie

Opinia

Wyraźnie widać tutaj Twoje postępy od czasu warsztatów dotyczących tez. W zadaniu na ten tydzień pamiętaj o tym, aby ciągle nawiązywać w badaniach do swoich tez.

Punkty

81 / 100

Zestaw kryteriów oceny

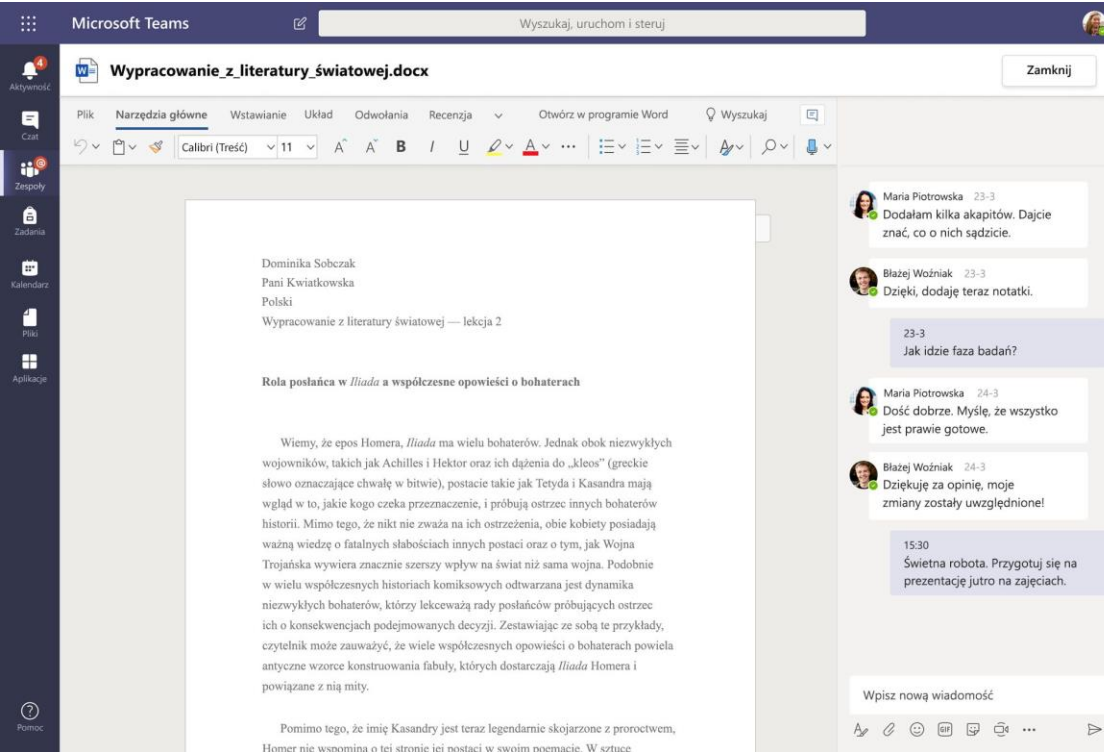


Zestaw kryteriów oceny dla wypracowań na zajęciach

4

Współpraca

Dołączaj do innych uczniów w projektach grupowych. Czatuj lub używaj @wzmianek w komentarzach, aby być na bieżąco podczas pracy. Udostępniaj przydatne wyszukiwane informacje.



The screenshot shows a Microsoft Teams interface. The top bar displays 'Microsoft Teams' and a search bar. The main window is titled 'Wypracowanie_z_literatury_światowej.docx'. The document content is visible, showing a title 'Wypracowanie z literatury światowej — lekcja 2' and a section 'Rola posłańca w *Iliadzie* a współczesne opowieści o bohaterach'. The chat window on the right shows a conversation between Maria Piotrowska and Błażej Woźniak. Maria has sent two messages: 'Dodałam kilka akapitów. Dajcie znać, co o nich sądzicie.' and 'Dość dobrze. Myślę, że wszystko jest prawie gotowe.'. Błażej has responded with 'Dzięki, dodaje teraz notatki.' and 'Jak idzie faza badań?'. A system message at the bottom of the chat indicates '15:30 Świetna robota. Przygotuj się na prezentację jutro na zajęciach.'

5

Dołączaj do sesji zajęć na żywo.

Gdy zajęcia na żywo to spotkanie, przygotuj się do uczestniczenia w czacie spotkania za pomocą głosu lub wideo. Sprawdź połączenie, kamerę i mikrofon, a następnie ogranicz czynniki rozpraszające w pokoju, aby skoncentrować się na osobach uczestniczących w rozmowie.



Pozwalaj sobie na refleksję i odpoczynek




6

Sprawdź zakres opanowanego materiału.

Korzystaj z kwizów praktycznych w usłudze Forms do samodzielnej oceny.

Test z zadań matematycznych

Cześć, Adrianna, gdy wyślesz ten formularz, właściciel będzie mógł wyświetlić Twoje imię i nazwisko oraz adres e-mail.

1. Rozwiązanie względem x 

$$x^2 + 1 = 1$$

☐ $x = 5$

☒ $x = -1$

☐ $x = 0$

☐ $x = -3$

2. Rozwiązanie względem x

$$x^2 + 8 = 3$$

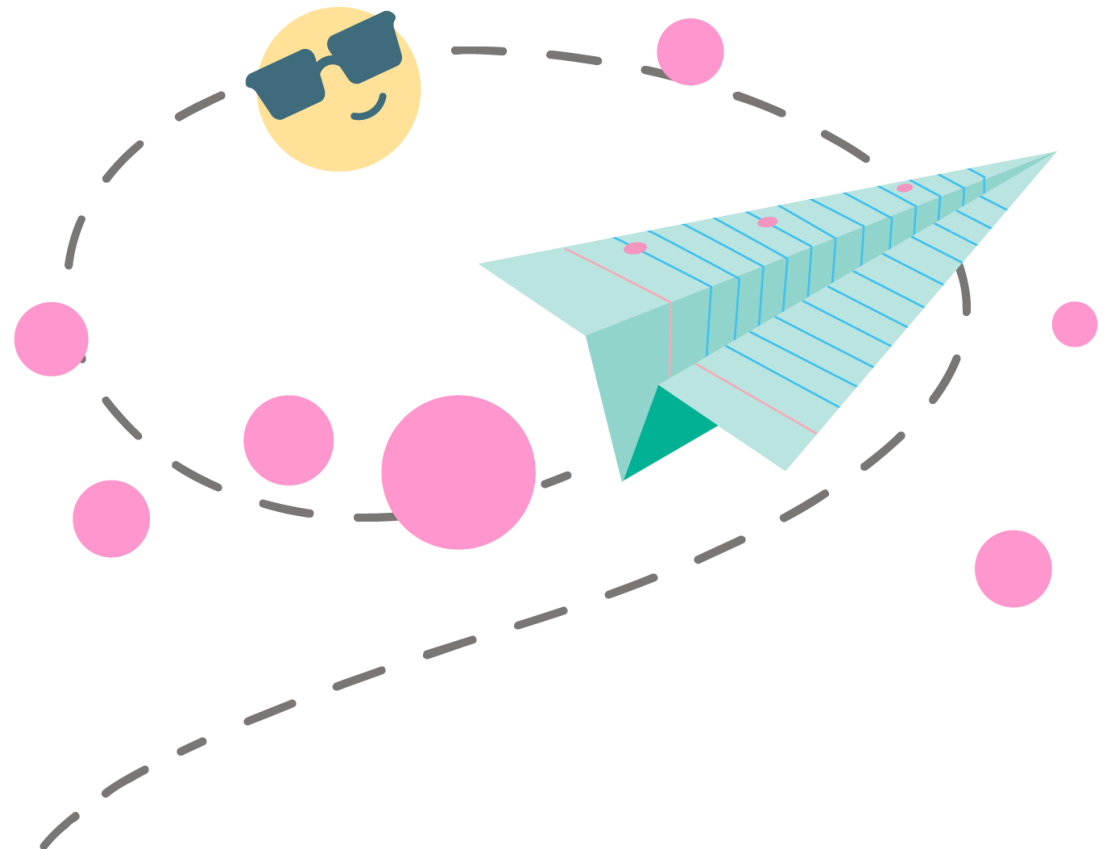
☒ $x \in \mathbb{R}$

☐ \emptyset

7

**Odpocznij i daj odpocząć
mózgowi! Dzisiejszy dzień był
bardzo udany.**

Twoja nauka to super moc,
która zaczyna i kończy się na
Tobie. Pamiętaj, aby poświęcić
czas na wszystkie elementy
Twojego życia.



Dowiedz się więcej:

Zdalna nauka za pomocą usługi
Office 365

[Zasoby dla uczniów](#)

